

おおさかかんこう がくいん
大阪観光ビジネス学院

しゅつがん
WEB出願マニュアル

りゅうがくせいよう
(留学生用)

入力モード
「通常モード」Ver

にゅうりよく はじ まえ
※入力を始める前に※

じゅけんしかく しゅつがんしよるい かくにん
受験資格・出願書類を確認しましょう

■受験資格

①日本または外国において12年以上の学校教育を修了していること。

②次のA～Cのいずれかに該当していること。（外国人留学生の場合）

- A. 現在日本に在住しており、法務大臣より告知されている日本語教育機関正規課程に6か月以上の日本語教育を受けた方。なおかつ入学してからの総出席率が90 %以上の方。
- B. 現在日本に在住しており、日本語能力試験N 2以上に合格、または日本留学試験で230点以上（日本語科目）取得している方、または同等以上の日本語能力がある方。大学・大学院進学コースは、日本語能力試験N 1相当の日本語能力がある方。
- C. 現在日本に在住しており、学校教育法第一条に規定する学校（幼稚園を除く）において1年以上の教育を受けた方。

※入力をはじめる前に※

受験資格・出願書類を確認しましょう

出願書類

	必要書類	対象者	注 意 点
1	WEB願書	全員	web願書を入力しプリントしたものを提出。 ホームページからのweb願書出願は上記のQRコードから手続きをしてください。
2	エントリーシート	全員	本校指定のものを提出。
3	写真（WEB願書にアップロード）	全員	画像サイズ（縦600px×横450px）、3か月以内撮影で上半身無帽。 アップロードができない場合は、裏に名前と生年月日を書いた証明写真を印刷した願書に貼ってください。
4	自国最終学歴の卒業証明書または卒業証書及びその日本語訳	全員	全てコピー可。 （卒業証書のコピーの場合は受験日に原本を持参してください。）
5	自国最終学歴の成績証明書及びその日本語訳	全員	コピー可。
6	在籍校または、日本の最終学歴校の卒業（見込み）証明書	全員	各1部を同封。 _成績状況と出席状況（月別）を必ず記載のもの。 _出席率は90%以上である方。
7	在籍校または、日本の最終学歴校の成績・出席率証明書	全員	_卒業（見込み）証明書の発行ができない場合は、「在学証明書」と「理由書」を提出。
8	日本語能力試験成績証明書、または日本留学試験成績書	受験経験者	試験を受けた学生は可否にかかわらず必ず提出。 コピーを封入し、受験日に原本を持参してください。
9	パスポートコピー 在留カード（表裏）のコピー	全員	_パスポートは顔写真記載ページと入国記録、在留資格記載のあるページをすべてコピー。 _在留カードは両面をコピー。（現住所と一致すること）
10	入学選考料 20,000円	全員 <small>指定校特別推薦の方にはなし</small>	20,000円の普通郵便為替証書を同封。 <small>（郵便局で普通郵便為替証書を購入してください。普通郵便為替証書には何も記入しないでください）</small>
11	併願申請書 併願料10,000円	該当者のみ	普通郵便為替証書は、入学選考料と併願料併せて30,000円を同封。
12	指定校特別推薦書	該当者のみ	在籍校に問い合わせ、本校指定の「指定校特別推薦書」で応募。

注 意 事 項

- 1) 提出書類に不備がある場合、受験票は発行できません。
- 2) 一旦、受理した書類は返還いたしません。
- 3) コピー類はA4サイズに統一してください。

しゅつがん

がんしよいがい

出願するためにはWEB願書以外

じゅんび

に準備するものがたくさんあります。

がっこうあんない

しりょうせいきゅう

ホームページや学校案内（資料請求で

と

よ

さっし

かくにん

取り寄せた冊子）で確認しましょう。

①アカウント登録

まずはじめに

がっこうあんない てもと ばあい
学校案内がお手元にある場合は25ページのQRコード
を読み込んでください。

出願書類

	必要書類	対象者	注 意 点
1	WEB願書	全員	web願書を入力しプリントしたものを提出。 ホームページからのweb願書出願は上記のQRコードから手続きを してください。
2	エントリーシート	全員	本校指定のものを提出。
3	写真（WEB願書にアップロード）	全員	画像サイズ（縦600px×横450px）、3か月以内撮影で上半身無帽。 アップロードができない場合は、裏に名前と生年月日を書いた証明写真を印刷 した願書に貼ってください。



<https://www.octb.ac.jp/admission/>

まずはじめに

しょう

かた



iPhoneを使用している方はブラウザアプリ

しゅつがん


「Safari」でホームページ（出願ページ）
をひらいてください。

よ

こ

お

（QRコード読み込み→コンパスマークを押す）

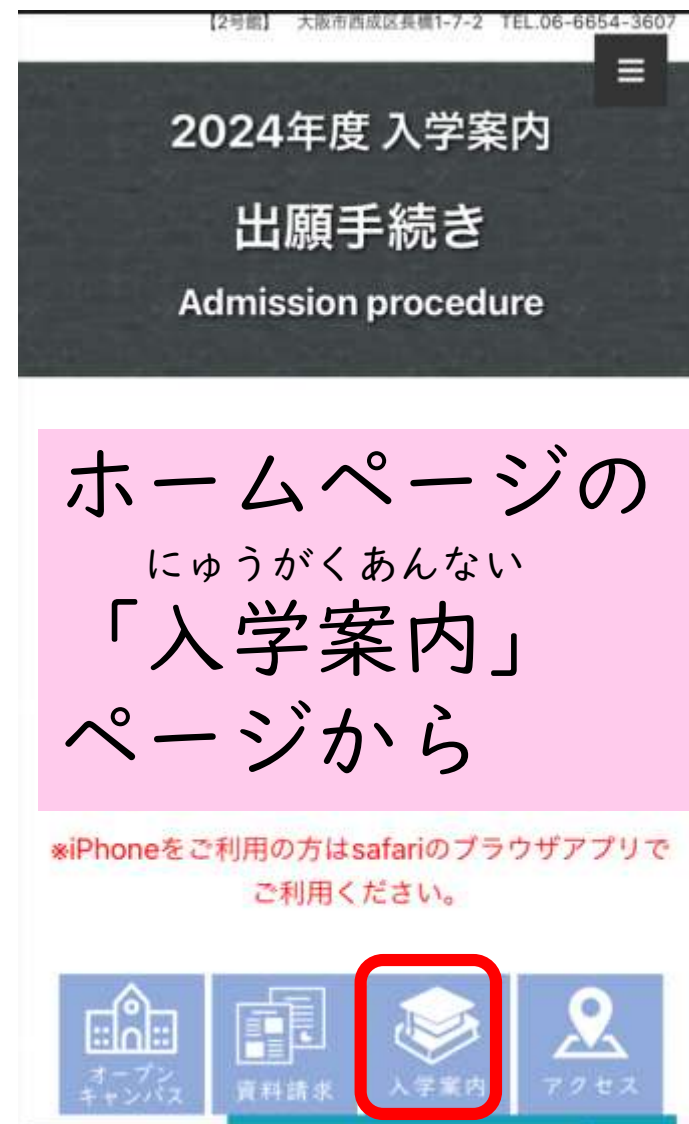


ばあい PCの場合



にゆうがくあんない
「入学案内」
をクリック

スマホの場合



①アカウント^{とよろく}登録

2024年度 入学案内

出願手続き

Admission procedure

→ 出願はこちら

※iPhoneをご利用の方はsafariのブラウザアプリでご利用ください。

①アカウント登録

WEB出願ログイン

ユーザ登録がお済の方

メールアドレス
メールアドレスは必須です。

パスワード
パスワードは必須です。

ログイン

ユーザ登録がまだの方はこちら
パスワードを忘れた場合

新規登録
パスワードを忘れた方

しんきとうろく
「新規登録」

①アカウント登録^{とうろく}

ユーザアカウント新規登録

申請後、入力したメールアドレスにアカウント登録用のURLを送信します。
メールが届かない場合は、メールフィルターではじかれている可能性があります。
その場合は、フィルターを解除してください。
メールフィルターを解除した場合は、再度「申請」を行ってください。

メールアドレス

メールアドレスは必須です。

アカウント申請

キャンセル

あなたのメールアドレスを
^{にゅうりよく}入力して「アカウント申請^{しんせい}」

^おボタンを押してください。

※メールアドレスは正しく入力^{ただ にゅうりよく}してください。

①アカウント登録

【大阪観光ビジネス学院】アカウント登録URLのお知らせ



info@octb.ac.jp

宛先

あなたのメールアドレス

メールがとどきます

アカウント登録いただきありがとうございます。

以下の url から、アカウント登録を行ってください。

※セキュリティ保持のため、申請後 1 時間を経過すると期限切れとなりますのでご注意ください。

また、URL を他人に公開しないでください。

URLをひらく

<https://octb.ac.jp/admission/webreg/?usr=bWl6dW5vQG9jdGluYWMuanA=#new>

今後とも、よろしくお願いいたします。

とど ばあい めいわく
メールが届かない場合は迷惑メールフォルダ
もチェックしてください。

①アカウント登録

メールアドレス

あなたのメールアドレス

お名前 在留カード記載どおりに入力してください【漢字表記がある場合は()カッコ内に記入】

あなたのお名前

お名前は必須です。

パスワード

パスワード

パスワードは必須です。

登録

戻る

・名前

ざいりゅう

在留カードどおりに

にゅうりよく

入力してください。

・パスワード

おぼ

えいすうじ

あなたの覚えやすい英数字

にゅうりよく

を入力してください。

①アカウント登録



アカウント登録が終わる
とWEB出願メニュー
に移動します。

①アカウント登録^{とうろく}

→ 出願はこちら

※iPhoneをご利用の方はsafariのブラウザアプリでご利用ください。

WEB出願ログイン

ユーザ登録がお済の方

メールアドレス

メールアドレスは必須です。

パスワード

パスワードは必須です。

ログイン

ユーザ登録がまだの方はこちら

新規登録

パスワードを忘れた場合

パスワードを忘れた方

※いちどアカウント登録をした^{とうろく}
ことがある場合は^{ばあい}

登録した^{とうろく}
メールアドレスと
パスワードで
「ログイン」する

※パスワードを忘れた場合

WEB出願ログイン

ユーザ登録がお済の方

メールアドレス
メールアドレスは必須です。

パスワード
パスワードは必須です。

ログイン

ユーザ登録がまだの方はこちら

パスワードを忘れた場合

新規登録

パスワードを忘れた方

※ログインページの

「パスワードを^{わす}忘れた^{かた}方」
をクリックする

※パスワードを忘れた場合

WEB出願ログイン

パスワード通知

大阪観光ビジネス学院のWEB出願のページへようこそ
出願手続きの詳細については[こちらで確認](#)ください

パスワードを忘れた方

登録されているメールアドレスにパスワードを送信します
「info@octb.ac.jp」からのメールを受信できるようにしてください

メールアドレス

メールアドレスは必須です。

パスワードを取得

- ① アカウ^{さくせいじ}ント作成^{しょう}時に使用した
メールアドレス^{にゆうりよく}を入力する
- ② 「パスワード^{しゅとく}を取得」ボタン
をクリックする

メールアドレスに
パスワード^{とど}が届きます

② しゅつがんじょうほう出願情報とうろくの登録

しゅつがんじょうほう とうろく ②出願情報の登録



しゅつがんじょうほうとうろく
出願情報登録
をクリック

② 出願情報の登録 < 入力モードの選択 >

①入力モードの選択

出願情報登録

①入力モードの選択

かんたんモード
で願書の入力をはじめる

出願に必要な情報を少しずつ入力します。
途中で入力をやめても内容は保存されます。
スマートフォンで入力しやすい画面です。

通常モード
で願書の入力をはじめる

出願に必要な情報を1ページですべて入力します。
途中で入力をやめる場合は、「一時登録」を押してから画面をとじてください。
パソコンで入力しやすい画面です。

お答え

スマートフォンの方は
「かんたんモード」が
おすすめ！

※入力モードは一時登録後に、
出願メニューに戻ると選び
直せます。

しゅつがんじょうほう とうろく ②出願情報の登録

志望学科(第1希望)

希望する学科/コースをひとつ選択してください。

- ☒ 観光ビジネス学科 観光ホスピタリティコース
- ☐ 観光ビジネス学科 グローバルビジネスコース
- ☐ 外国語学科 日中／日越通訳翻訳コース
- ☐ 外国語学科 大学・大学院進学コース

志望学科(第2希望)

希望する学科/コースをひとつ選択してください。

- ☐ 観光ビジネス学科 観光ホスピタリティコース
- ☒ 観光ビジネス学科 グローバルビジネスコース
- ☐ 外国語学科 日中／日越通訳翻訳コース
- ☐ 外国語学科 大学・大学院進学コース
- ☐ 第1希望のコースだけに出席する

受験方法

受験方法をひとつ選択してください。

- ☐ 一般入試
- ☐ 日本留学試験230点以上
- ☐ 日本語能力試験（非漢字圏：N2）（漢字圏：N1）以上合格者
- ☐ 指定校推薦

希望試験日

試験日をひとつ選択してください。

試験日

- ☐ 2023-09-09 (土)
- ☐ 2023-09-23 (土)
- ☐ 2023-10-07 (土)
- ☐ 2023-10-21 (土)
- ☐ 2023-11-11 (土)
- ☐ 2023-11-25 (土)
- ☐ 2023-12-09 (土)
- ☐ 2023-12-23 (土)
- ☐ 2024-01-20 (土)
- ☐ 2024-02-10 (土)
- ☐ 2024-02-23 (金)
- ☒ 2024-03-09 (土)

しぼうがっか

・志望学科（コース）

だいいちきぼう

だいにきぼう

第1希望・第2希望

きぼうしけんび

・希望試験日

じゅけんほうほう

・受験方法

えら

をそれぞれ選んでください

第1希望・第2希望について

◆第1希望のコースの合格基準を満たしていない場合に、

第2希望のコースでの合否判定を行います。

◆第1希望のコース以外の入学を希望しない方は

「第1希望のコースにだけ出願する」を選んでください。

じゅけんほうほう 受験方法について

- にほんりゅうがくしけん
・ 日本留学試験230点以上
 - にほんごのうりょくしけん
・ 日本語能力試験（N2/N1）
- しかく じゅけん ばあい しょうめいしょ ていしゅつ ひつよう
の資格で受験する場合は証明書の提出が必要です。
- していこうすいせん じゅけん ほんがくいん
・ 指定校推薦で受験するためには本学院が
- たいしょうこう そうふ すいせんしょ ていしゅつ ひつよう
対象校に送付した推薦書の提出が必要です。

②出願情報しゅつがんじょうほうの登録とうろく<証明写真しょうめいしゃしん>



- 写真しゃしんは3か月以内に撮影さんかげついない さつえいしたもの（最近さいきんのもの）

※日本にほんに入国にゆうこくする何年なんねんも前まえのものをずっと使用しようしている方かた

→新しく撮影あたらし さつえいしてください。



- アプリなどでの別人べつじんに見えるような加工み かこう ひかは控えてください。

（例1）トリミングれいや明るさあかの調整ちょうせいなど→OK

（例2）目れいを大きくする・鼻め おお はな たかを高くする・顔かお ちいを小さくする→NG

② 出願情報の登録<本人情報>

本人情報



写真をアップロードする

・3カ月以内に撮影したもの
・背景色は白、青、グレー

氏名	フリガナ	英語名
テスト観光 太郎	カンコウ タロウ	KANKO TARO
国籍	性別	生年月日
ネパール	男性	1999/01/01
電話番号	携帯番号	メールアドレス
	09012341234__	info@octb.ac.jp

あなたの情報を入力してください。

写真^{しゃしん}をアップロードできなかった場合は^{ばあい}
印刷した願書に証明写真^{いんさつ}を貼り付けてください^{がんしょ しょうめいしゃしん は}

② 出願情報の登録<住所>

郵便番号	都道府県	市区町村	番地・建物名・部屋番号
<input type="text" value="—-—"/>	<input type="text" value="大阪府"/> ▼	<input type="text" value="～市までを書く"/>	<input type="text" value="〇丁目□△〇〇マンション101号室"/>

げんじゅうしょ にゅうりよく

現住所を入力してください。

げんじゅうしょ ざいりゅう いっち おな

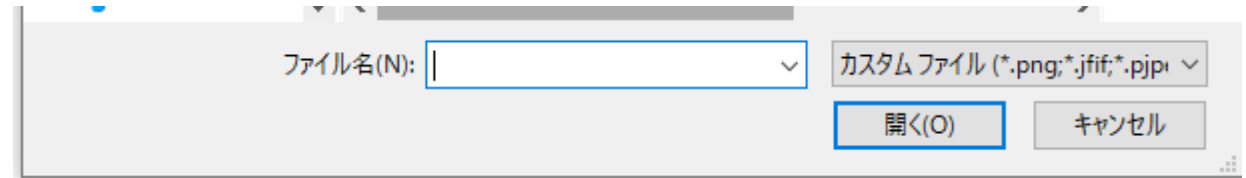
現住所は在留カードと一致（同じ）していること。

ざいりゅう じゅうしょ ふる ばあい しやくしょ くやくしょ てつづ

在留カードの住所が古い場合は、市役所や区役所ですぐに手続きを
してください。

② 出願情報^{しゅつがんじょうほう}の登録^{とうろく}＜証明写真^{しょうめいしゃしん}＞

＜写真^{しゃしん}のアップロード方法^{ほうほう}＞



① パソコンから

⇒ パソコン^{ほぞん}に保存してある写真^{しゃしん}から選ぶ^{えら}

② スマホから

⇒ スマホ（写真ライブラリ^{しゃしん}）に保存してある写真^{ほぞん}から選ぶ^{しゃしん}

またはスマホで写真^{しゃしん}を撮る^と



② 出願情報しゅつがんじょうほうの登録とうろく < 在籍校情報ざいせきこうじょうほう >

■ 学生は、最後に通っていた学校名を「学校名検索」をクリックして選んでください。

現在通っている、あるいは、通っていた日本語学校

※ 学校名検索は、都道府県で行います。学校名検索で表示されないときは、都道府県を「国外」にしてください。

「国外」を選択することですべての学校が表示されます。

学校名が一覧にない場合や海外に住んでいる場合は、下記に書いてください。

学校名が一覧にない場合や海外に住んでいる場合はここに書く

がっこう とどうふけん
あなたの学校の都道府県をえらんで
にほんごがっこう
その中からあなたの日本語学校を
せんたく
選択してください。

がっこうめい
学校名が出てこない人は
がっこう なまえ
ここに学校の名前を
うちこんで
打ち込んでください

② 出願情報の登録 < 出席率の確認 >

■ 学生は、最後に通っていた学校名を「学校名検索」をクリックして選んでください。

現在通っている、あるいは、通っていた日本語学校

友ランゲージアカデミー札幌校

学校名検索

※ 学校名検索は、都道府県で行います。学校名検索で表示されないときは、都道府県を「国外」にしてください。「国外」を選択することですべての学校が表示されます。

学校名が一覧にない場合や海外に住んでいる場合は、下記に書いてください。

学校名が一覧にない場合や海外に住んでいる場合はここに書く

出席率がわかる方は
入力してください。

0.0 %

ざいせきこう しゅっせきりつ なん かた にゆうりよく
在籍校での出席率が何%あるか、わかる方は入力してください。

ばあい くうはく
わからない場合は空白にしてください。

していこうすいせん ばあい いじょう いがい かた いじょう
※受験資格：指定校推薦の場合は95%以上、それ以外の方は90%以上。

② 出願情報の登録 < 在留カード・パスポート >

■ 日本国籍以外の方は、在留資格を選択してください。

在留資格

パスポート

パスポート期限

在留カードNo

在留期限

日本国籍以外の方はパスポート・在留カードを見ながら正しく入力してください。

② 出願情報の登録 < 支弁者情報 >

支弁者情報

氏名

フリガナ

性別

男性

生年月日

続柄

母親？父親？親戚？兄弟？

郵便番号

都道府県

すべて

市区町村

～市までを書く

番地・建物名・部屋番号

～市の後ろの部分を書く

電話番号

連絡先電話

職業

年収

支弁者に聞く

送金できる金額

学費 年間

生活費 平均月額

しべんしゃ じょうほう にゅうりょく
支弁者の情報を入力

あなたのかわりに
がくひ はら
学費を払う人

② 出願情報しゅつがんじょうほうの登録とうろく＜保護者情報ほごしゃじょうほう＞

保護者情報

支弁者と同じ場合はクリック

氏名

生年月日

ふりがな

性別

続柄

【保護者情報】
「支弁者」が保護者と同じなら
ここをクリック

② 出願情報^{しゅつがんじょうほう}の登録^{とうろく}＜資格試験^{しかくしけん}＞

資格試験			
日本語能力試験(JLPT)	得点結果	受験期	合否
レベル N - 3 +	120 点	2021/07 ▼	合格
日本留学試験	得点結果	受験期	入力欄クリア
	250 点	2021/07 ▼	
TOEIC	得点結果	受験期	入力欄クリア
	450 点	2021/07 ▼	
その他資格試験	得点結果	受験期	入力欄クリア
サービス接遇検定3級合格	0 点	2021/07 ▼	

じゅけん しかく
受験したことがある資格につ
いて、^{じゅけん}受験の結果を^{けっか}正しく^{ただ}入力^{にゆうりよく}
してください。

ごうひ けっか しょうめい
合否にかかわらず結果を証明
するものを^{がんしょ}願書と^{いっしょ}一緒に^{ゆうそう}郵送
してください。(コピー可^か)

② 出願情報しゅつがんじょうほうの登録とうろく＜一時登録いちじとうろく＞

The screenshot shows a web form for entering application information. It includes two rows of input fields for scores and dates, each with a '入力値クリア' (Clear input value) button. Below these is a large blue button labeled '一時登録' (Temporary Registration), which is highlighted with a red rectangular box. Below the blue button is a green button labeled '完了' (Completed). At the bottom, there is a yellow button labeled '戻る' (Back).

入力値クリア

450 点 2021/07 ▼

入力値クリア

その他資格試験 得点結果 受験期

サービス接遇検定3級合格 0 点 2021/07 ▼

入力値クリア

一時登録

完了

・願書情報を完了すると、「併願書」は編集できなくなります。
・「併願書」を提出する場合は 併願書の登録を済ませてから完了ボタンを押してください。

戻る

にゅうりよく
すべて入力したら
いちじとうろく
「一時登録」
をします。

②^{しゅつがんじょうほう}出願情報^{とうろく}の登録<プレビュー>

出願手続きの詳細については[\[こちらで確認\]](#)できます。

出願情報登録

願書情報を一時的に保存するときは、「一時登録」ボタンをクリックして下さい。

「一時登録」ボタンをクリック後「プレビュー」ボタンで登録内容の確認ができます。

すべての入力が完了して、印刷を行う場合は、一番下にある「完了」ボタンをクリックして下さい。

※ 「完了」をクリックすると、願書情報を修正することはできなくなります。

※ 誤ってクリックしてしまった場合は、大阪観光ビジネス学院まで、電話連絡をお願いします。

一時登録

プレビュー

いちじとうろく
「一時登録」をす
ると、
「プレビュー」か
とうろくないよう かくにん
ら登録内容の確認
ができます。

しゅつがんにょうほう とうろく ②出願情報の登録<プレビュー>

入学願書(留学生用)

大阪経済大学 学校長 宛
下記の学科コースに入学を希望します。

希望学科
経済ビジネス学科経済学系ビジネスディコース

希望入学学期
2023年3月23日

登録方法
○B推薦(在校生・卒業生・学校関係者)
△卒業生 (No. 2018001) (Tel. 09012345678)

本人
フリガナ アシタラ タロウ
名前 アシタラ タロウ
生年月日 1999年1月1日 23歳 性別 男 国籍 日本
〒0700001
住所 北海道旭川市新富1条 1-1-1
電話番号 09012345678 メール inf@ecb.ac.jp
携帯電話番号 09012345678 希望期限/在留 2022/3/31 / 留学
パスポートNo C1234567 在留カードNo 無123456789

支弁者
フリガナ シンゴウジロウ
名前 シンゴウ 次郎
生年月日 1958年5月5日 性別 男 籍 籍地 日本
〒0700001
住所 北海道旭川市新富1条 1-1-1
職業 会社員 年収 400万円 勤務先電話番号 09012345678
送金できる金額 卒業 年間 70万円 生活費 平均月額 5万円

※保護者と支弁者が同一の場合は記入不要

保護者
フリガナ シンゴウジロウ
名前 シンゴウ 次郎
生年月日 1958年5月5日 性別 男 籍 籍地 日本
〒0700001
住所 北海道旭川市新富1条 1-1-1
電話番号 09012345678

定年試験
試験名 推薦試験
受験科目 日本語能力試験 レベルJPT100合格
受験期 2021年7月
日本語留学試験 日本語 50点
受験期 2021年7月
その他 英語 40点
受験期 2021年7月
その他 サービス推薦決定後合格 得点結果: 0
受験期 2021年7月

がめん にゅうりよくわす
「プレビュー」の画面で入力忘れがない
かくにん
か確認します。

しべんしゃ きんむさき でんわばんごう にゅうりよくわす おお
※支弁者の勤務先の電話番号の入力忘れが多いので
ばあい しべんしゃ き にゅうりよく
わからない場合は支弁者に聞いてから入力しましょう。
じたく のうぎょう いとな ばあい じたく おな でんわ
自宅で農業などを営んでいる場合は、自宅と同じ電話
ばんごう にゅうりよく
番号を入力しましょう。

②出願情報^{しゅつがんじょうほう}の登録^{とうろく}<プレビュー>

<パソコンの場合>



<スマホの場合>



「プレビュー」の画面で^{がめん}修正^{しゅうせい}
したいところが見つかったら^み
「戻る」または「タブを閉じ^と
る」を押して元の画面を開い^お
て編集^{へんしゅう}してください。

②出願情報しゅつがんじょうほうの登録とうろく<完了かんりょう>

一時登録

完了

出願情報を入力すると「併願書」は送信されます。

「プレビュー」の画面で入力忘れがないことを確認したら
「完了」ボタンを押します。※「併願」をする場合は、
「併願書」の登録を済ませてから完了ボタンを押してください。

③ へいがんしんせいしよ併願申請書とうろくの登録

おおさかかんこう大阪観光ビジネス学院がくいんだけしかじゅけん受験かたしない方は
③はスキップしてください。

へいがんしょうろく

③併願書登録について

WEB出願メニュー

Menu

大阪観光ビジネス学院のWEB出願のページへようこそ！
出願手続きの詳細については[こちらで確認](#)できます。

→ 操作方法・マニュアルはこちら



テスト観光 太郎さん こんにちは！

あなたの出願手続き状況：出願情報編集



出願情報登録
Application Edit



併願書登録
Comment App



出願書類印刷
Application Print



受験票印刷
Ticket Issue

しゅつがんじょうほうとうろく

出願情報登録で

へいがんしょ

ていしゅつ

併願書を「提出する」に

い

かた

チェックを入れた方だけ

にゅうりよく

入力してください。

へいがんしょうろく

③併願書登録について

大阪観光ビジネス学院のWEB出願のページへようこそ！
出願手続きの詳細については[こちらで確認](#)できます。

併願書登録

併願書情報を保存するときは、「一時登録」ボタンをクリックして下さい。
「一時登録」ボタンをクリック後「プレビュー」ボタンで登録内容の確認ができます。
すべての項目が入力できたら最下位にある「完了」ボタンをクリックして下さい。
併願登録を完了した時点で、併願書は修正できなくなりますのでご注意ください。
※ 当サイトの「完了」ボタンをクリックしても修正はできます。
※ 併願登録完了後に修正したい場合は、大阪観光ビジネス学院まで、電話連絡をお願いします。

一時登録 プレビュー 戻る

氏名 デスト観光 太郎 メールアドレス info@octb.ac.jp

併願情報

進学

学校名 大阪観光ビジネス大学 学部名 国際交流

入試日 2022/10/01 合格発表日 2022/10/30

入力欄クリア

おおさかかんこう がくいんいがい
大阪観光ビジネス学院以外に
じゅけん だいがく だいがくいん しゅうしょくさき
受験する大学や大学院や就職先
なまえ がくぶ にゅうしび
の 名前・学部・入試日
ごうかくはっぴょうび ないていび
合格発表日・内定日など
にゅうりよく
を入力してください。

へいがんしょうろく

③併願書登録について

就職

会社名

入試日

内定日

年/月/日

▼

年/月/日

▼

入力欄クリア

一時登録

完了

戻る

いちじとうろく

一時登録→プレビュー

まちが

をして間違いがなければ

かんりょう

お

完了ボタンを押してください。

④^{しゅつがん}出^{しよるい}願書類^{いんさつ}の印刷

④ 出願書類の印刷



テスト観光 太郎さん こんにちは！

あなたの出願手続き状況：願書登録完了（書類を郵送してください）



出願情報登録
Application Edit

願書情報登録完了



併願書登録
Concurrent App

併願情報登録完了



出願書類印刷
Application Print



受験票印刷
Ticket Issue

「出願情報登録」画面で 完了ボタン をクリックすると、「併願書登録」「出願情報登録」で編集ができなくなります。

しゅつがんじょう にゅうりよく
出願情報の入力がかんりょう
完了したら、
しゅつがんじょう いんさつ
出願書類を印刷してください。

しゅつがんとしよるい いんさつ ④ 出願書類の印刷

ここでは登録した入学願書、エントリーシート、併願申請書(必要な方のみ)、郵送用封筒宛名の印刷ができます。
A4用紙に印刷して、エントリーシートを記入後 必要書類を添えて郵送してください。



【印刷方法】

印刷画面 左上のプリントアイコンをクリックすると印刷設定画面が表示されます。
プリンタを選択し、A4用紙片面に印刷してください。

プリンタを持っていない場合は印刷設定画面のプリンタ選択で「PDFに出力」を指定すると、PDFファイルがダウンロードできます。
ダウンロードしたファイルをUSBメモリに保存してコンビニエンスストアなどのプリントサービスを利用し印刷してください。

※「PDF」ファイルが利用できる主なプリントサービス

- ・セブンイレブン「ネットプリント」
- ・ファミリーマート、ローソン、ポプラグループ「ネットワークプリント」

利用にあたりアプリのインストールや会員登録が必要な場合があります。詳しくは各社のサービス案内をご確認ください。

▶▶ ネットプリントについて

▶▶ ネットワークプリントについて

利用環境によっては正しく印刷されない場合があります。印刷前にプレビュー確認をしてください。

印刷できない方は学務までご相談ください。

※印刷に関わるトラブルや損害について、いかなる責任も学務では負いかねますので予めご了承ください。

④出願書類の印刷

入学願書(留学生用)

大崎観光ビジネス学院 学務部長 殿
下記の学科コースに入学を希望します。

志望学科
観光ビジネス学科観光ホスピタリティコース

希望入学試験日
2023年9月28日

オンライン入学
☐

登録方法
☐ 〇日推薦 (在校生・卒業生・学校関係者)
☐ 〇卒業生 (No. 2018081) (Tel. 090 12345678)

本人

フリガナ	カンコウ タロウ
名前	テスト観光 太郎
生年月日	1999年1月1日 28歳 性別 男 国籍 日本
〒	0700001
所在地	北海道旭川市新富1条 1-1-1
電話番号	メール info@octblue.jp
携帯電話番号	09012341234 卒業期限/卒業年 2022/3/31 / 留學
パスポートNo.	C1234567 在留カードNo. AB1234567CD

実務者

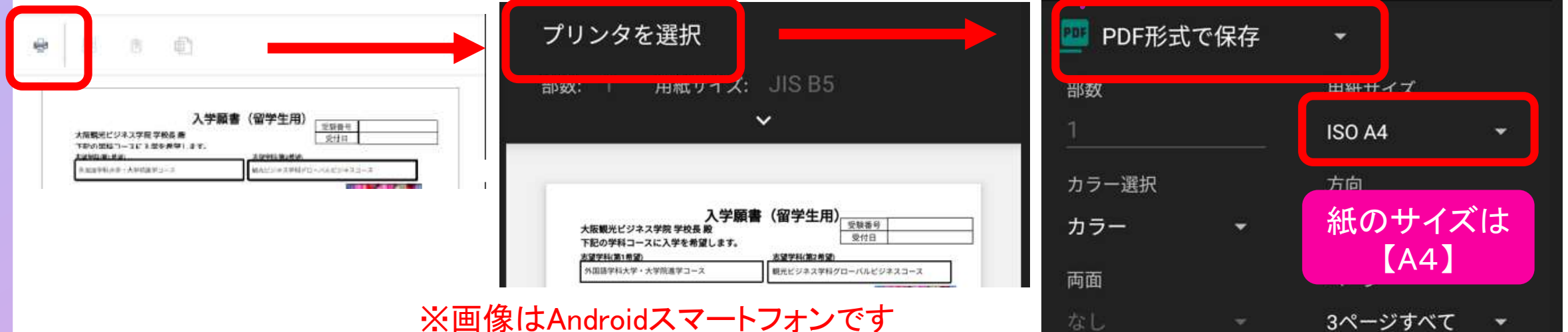
フリガナ	カンコウジロウ	性別	男	国籍	日本	親父
名前	観光 次郎					
生年月日	1950年5月5日	電話番号	09012345678			
〒	0700001					
所在地	北海道旭川市新富1条 1-1-1					
職業	会社員	年収	300 万円	勤務時間	勤務時間	
実務経験年数	10 年	学費	年間 70 万円	生活費	平均月額 3 万円	

関係者

フリガナ	カンコウジロウ	性別	男	国籍	日本	親父
名前	観光 次郎					
生年月日	1950年5月5日	電話番号	090543607			
〒	0700001					
所在地	旭川市新富1条 1-1-1					

- にゅうがくがんしょ
- ①入学願書
- へいがんしんせいしょ へいがん ひと
- ②併願申請書 (併願する人のみ)
- ③エントリーシート
- ゆうそうようふうとうあてな
- ④郵送用封筒宛名
- いんさつ
- のデータをダウンロード/印刷してください。

③出願書類の印刷<スマホ/Android>

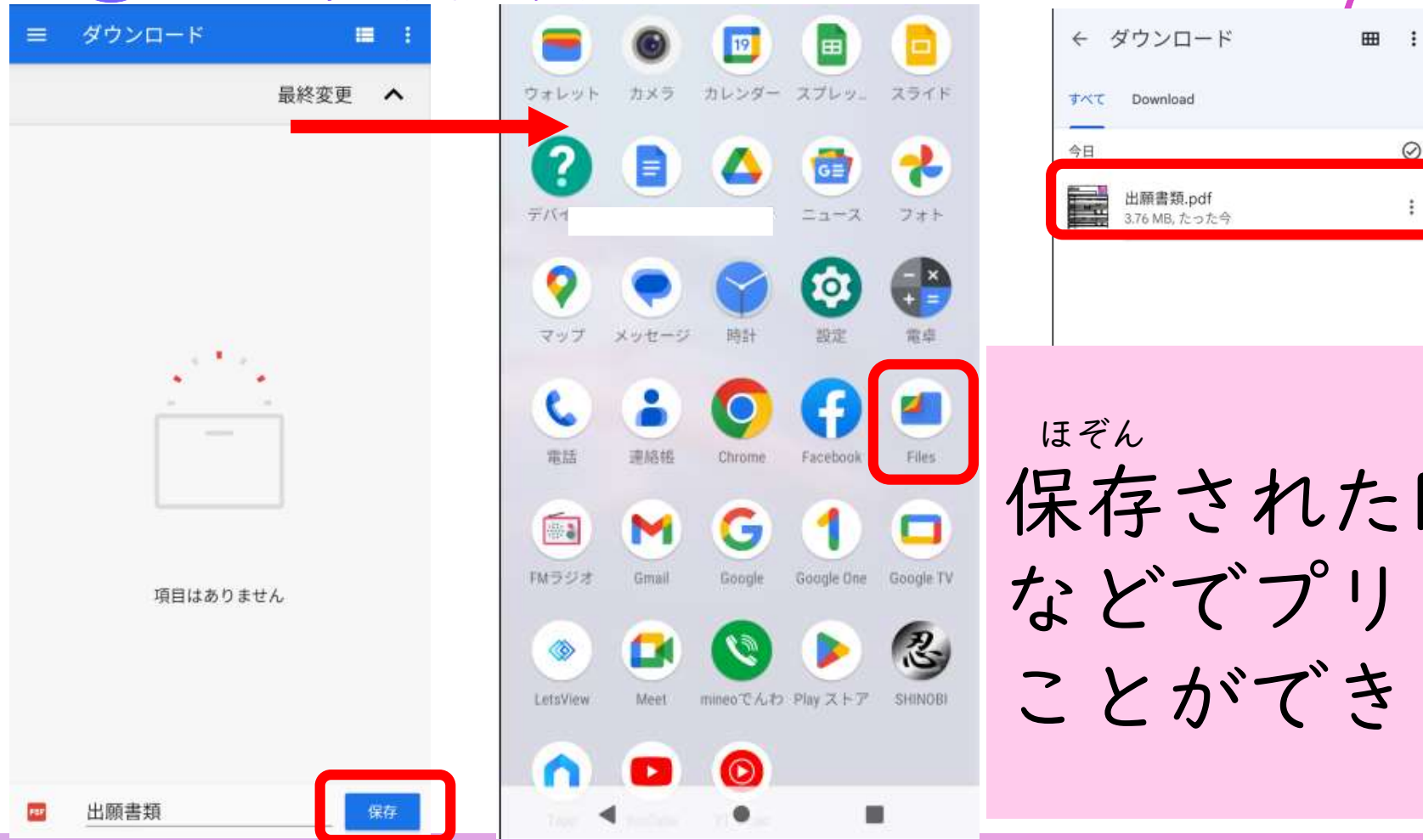


※画像はAndroidスマートフォンです

スマートフォンで出願した場合はデータを
ダウンロード（PDF保存）してから印刷してください。

※機種によってボタン・操作が異なります。

③ 出願書類の印刷 < スマホ / Android >



ほぞん
保存されたPDFはコンビニ
などでプリントアウトする
ことができます。

※画像はAndroidスマートフォンです

③ 出願書類の印刷 < スマホ / iPhone >



入学願書 (留学生用)

大阪観光ビジネス学院 学校長 殿

受験番号	
受付日	

希望学科(第1希望)

外国語学科大学・大学附属大学コース

希望学科(第2希望)

観光ビジネス学科グローバルビジネスコース

希望入学試験日

2024年3月9日

※画像はiPhoneです



③ 出願書類の印刷 < スマホ / iPhone >



※画像はiPhoneです

④ 出願書類の印刷

じたく
自宅にプリンタ
ばあい
がない場合



コンビニなどでも印刷できる
アプリをダウンロードして、プリントします。

④^{しゅつがんしよるい}出願書類^{いんさつ}の印刷

^{ほうほう}この方法でできなかった人は・・・

ダウンロードしたデータを
^{がっこう}学校の^{せんせい}先生にメールで^{おく}送ってください



^{いんさつ}印刷してもらいます。

⑤エントリーシート

⑤エントリーシートについて

エントリーシート				
氏名				受験番号
生年月日				
学歴・経歴	学校名	年次	入学期間	
高等学校		年	月	年 月
※該当するものに○をつけてください				
大学・短期大学 専門学校		年	月	年 月
大学・短期大学 専門学校		年	月	年 月
日本で通った学校		年	月	年 月
経歴		年	月	年 月
志望理由				
志望動機				
将来の進路・希望				
得意科目・特長				
趣味・スポーツ				

いんさつ

印刷したエントリーシートに記入し

きにゆう

てください。（手書き）

て が

※学校案内（紙の冊子）を請求した

がっこうあんない

かみ

さっし

せいきゆう

場合はエントリーシートと出願書類

ばあい

しゅつがんしよるい

を郵送するための封筒がセットになって

ゆうそう

ふうとう

いますので、どちらを使ってもOKです。

つか

⑥ ^{へいがん}併願 ^{しんせいしょ}申請書

へいがんしんせいしよ

⑥併願申請書について

併願入試用

受験番号	
記入日	2022年08月17日

併願申請書

大昭和光ビジネス学院 学校長様

私は貴校以外に下記の学校を併願申請いたします。

貴校への入学を辞退する場合には、下記併願校の合格発表日から1週間以内にご連絡いたします。

進 学	大昭和光ビジネス学院大学	未定学部	入試(10月1日) 合格発表(10月8日)
		学部	
		学部	
社 会			

【注意】

- ① 併願入試の資格は、総出席率90%以上の方が対象となります。
- ② 併願料は、別途¥0,000円が追加です。(郵便局で普通郵便為替証券を記入し、入学選考料と併せて¥0,000円分を同封してください)
- ③ 併願で受験された合格者は、合格日から14日以内に所定の納付書を送付し入学手続きをしてください。
- ④ 卒業の辞退については、就職・大学または大学院(短期大学・専門学校は除く)が併願で入学辞退する場合は内定通知書又は合格通知書を以て入学辞退届を提出後、2週間以内に納付した入学金・授業料・諸費用(検定料・資料料を除く)を返還いたします。
- ⑤ 併願辞退の最終期限は2022年3月21日 16:00までとなります。

受験者氏名	受験者住所・電話番号
カンコウ タロウ	〒 0780001 北海道旭川市新富1条 1-1-1
テスト 勉光 太郎	TEL

しゅうしょく だいがくいんしんがく

だいがくしんがく

※就職・大学院進学・大学進学

たんきだいがくしんがく

せんもんがっこう

のぞ

(短期大学進学・専門学校は除く)

へいがん

かた

を併願する方のみ※

いんさつ

へいがんしんせいしよ

がんしよ

いっしよ

印刷した併願申請書は願書と一緒に

ゆうそう

郵送してください。

⑦ ^{しよるい}書類の^{ゆうそう}郵送

しよるい ゆうそう ⑦書類の郵送

出願書類



	必要書類	対象者	注 意 点
1	WEB願書	全員	web願書を入力しプリントしたものを提出。 ホームページからのweb願書出願は上記のQRコードから手続きを してください。
2	エントリーシート	全員	本校指定のものを提出。
3	写真（WEB願書にアップロード）	全員	画像サイズ（縦600px×横450px）、3か月以内撮影で上半身無帽。 アップロードができない場合は、裏に名前と生年月日を書いた証明写真を印刷 した願書に貼ってください。
4	自国最終学歴の卒業証明書または 卒業証書及びその日本語訳	全員	全てコピー可。 （卒業証書のコピーの場合は受験日に原本を持参してください。）
5	自国最終学歴の成績証明書及び その日本語訳	全員	コピー可。
6	在籍校または、日本の最終学歴校 の卒業（見込み）証明書	全員	各1部を同封。 _成績状況と出席状況（月別）を必ず記載のもの。
7	在籍校または、日本の最終学歴校 の成績・出席率証明書	全員	_出席率は90%以上である方。 _卒業（見込み）証明書の発行ができない場合は、「在学証明書」と 「理由書」を提出。
8	日本語能力試験成績証明書、 または日本留学試験成績書	受験経験者	試験を受けた学生は合否にかかわらず必ず提出。 コピーを封入し、受験日に原本を持参してください。
9	パスポートコピー 在留カード（表裏）のコピー	全員	_パスポートは顔写真記載ページと入国記録、在留資格記載の あるページをすべてコピー。 _在留カードは両面をコピー。（現住所と一致すること）
10	入学選考料 20,000円	全員 <small>指定校特別推薦 の方は免除</small>	20,000円の普通郵便為替証書を同封。 （郵便局で普通郵便為替証書を購入してください。普通郵便為替証書には何れも記入しないでください）
11	併願申請書 併願料10,000円	該当者のみ	普通郵便為替証書は、入学選考料と併願料併せて30,000円を同封。
12	指定校特別推薦書	該当者のみ	在籍校に問い合わせ、本校指定の「指定校特別推薦書」で応募。

注 意 事 項

- 1) 提出書類に不備がある場合、受験票は発行できません。 2) 一旦、受理した書類は返還いたしません。
3) コピー類はA4サイズに統一してください。

がっこうあんない ひつようしよるい
ホームページや学校案内で必要書類
かくにん いんさつ しゅうがんしよるい
を確認して、印刷した出願書類と
いっしょ しよるい きぼう にゆうしび
一緒にすべての書類を希望する入試日
しめきり ま あ ゆうそう
の締切に間に合うように郵送してく
ださい。（簡易書留/速達）

しよるい ゆうそう ⑦書類の郵送

連 達

郵便番号
〒557-0025

大阪府大阪市西成区長橋1丁目7番2号
学校法人 花園南学園
大阪観光ビジネス学院
入試事務局 行

商品番号
連 達

出願書類在中

項目	必要書類	項目	必要書類
①	入学願書 （表裏2面を1枚の紙に折りたたみ、裏面に 写真貼付する）	⑦	日本経済大学入学金納付書 （または日本経済大学入学金納付書）
②	志願シート	⑧	パスポートのコピー （写真カードの裏面に貼る）
③	最近撮影した写真（2寸4コマ） （5枚以上貼付する）	⑨	入学検定料 50,000円 （振込票・現金書留で送付してください。）
④	最近撮影した写真（2寸4コマ） （5枚以上貼付する）	⑩	日本経済大学 1994年度入学許可状 （入学許可状は、入学検定料の納付 後、1週間以内にお送りします。）
⑤	在籍校の卒業（または）修業 証明書	⑪	指定校推薦書（送付する）
⑥	在籍校の成績・出席証明書		

必要書類を揃えているか必ず右の欄をチェックしてください

フリガナ	花園南 学院
氏 名	花園南 学院 〒557-0025
住 所	〒 0700011 北海道旭川市新富1条 1-1-1
電話番号	

2024年度入学金納付書

しゅつがんしよるい おく いんさつ あてさき
出願書類を送るときは印刷した宛先を

かく ふうとう かみ はい
角2サイズ封筒（A4の紙が入るもの）

は つ さいご
に貼り付けてください。最後に、

いちど しよるい
もう一度すべての書類がそろっているか

かくにん ゆうびんきょく も
確認（チェック）してから郵便局に持って

い
行きましょう。

じゅけんひょう
⑧ 受験票

じゅけんひょう ⑧ 受験票について

【大阪観光ビジネス学院】受験番号のお知らせ



大阪観光ビジネス学院 <nyushi@octb.ac.jp>

宛先

あなたのメールアドレス

名前

様

受験番号を発番致しました。

番号は、以下の通りです。

受験番号

受験票の印刷が可能となっています。

以下のサイトから受験票を印刷し、試験会場及び、集合場所

<https://octb.ac.jp/admission/weblogin/#login>

しゅつがんしよるい おおさかかんこう

がくいん

出願書類が大阪観光ビジネス学院

とど

しよるい

かた

に届いて、書類がOKだった方には

じゅけんばんごう

はっこう

受験番号を発行（メール）します。

かくじ

いんさつ

ログインして各自で印刷またはスクリー

がぞう

ほぞん

ンショットなどで画像を保存してくださ

い。

じゅけんひょう ⑧受験票について



テスト観光 太郎さん こんにちは！

あなたの出願手続き状況：願書登録完了（書類を郵送してください）



出願情報登録
Application Edit

願書情報登録完了



出願書類印刷
Application Print



併願書登録
Concurrent App

併願情報登録完了



受験票印刷
Ticket Issue

※「出願情報登録」画面で 完了ボタン をクリックすると、「併願書登録」「出願情報登録」で編集ができなくなります。
操作を誤った場合やお困りの場合は学院までお問い合わせください。

大阪観光ビジネス学院 入学試験
受験票

受験番号	
受験コース	
フリガナ	
氏名	
生年月日	2022/5/11
試験日	2022/9/10
集合時間	
試験会場	大阪観光ビジネス学院(2号館) 大阪府大阪市西成区長瀬1丁目7番2号


持参するもの

- ①受験票
- ②筆記用具
- ③在留カード
- ④時計（携帯電話は使用不可）

※不備書類のある者は持参のこと


注意事項

試験中の不正行為が発覚した場合は、その場で退出していただきます。
その際の受験料は一切 返金いたしません。



試験会場地図

- ・梅田駅から 約 20 分
- ・西成駅から 約 10 分
- ・長瀬駅から 約 10 分
- ・天王寺駅から 約 15 分
- ・中津駅から 約 40 分



試験会場地図

- ・大阪メトロ 21 世紀ビル 西成駅 2 号館 2 階 201 号室
- ・西成駅 南口 徒歩 5 分
- ・西成駅 北口 徒歩 5 分
- ・西成駅 西口 徒歩 5 分
- ・西成駅 東口 徒歩 5 分

いんさつ ほぞん じゅけんひょう しけんかいじょう も
印刷（保存）した受験票は試験会場に持ってきてください。

じゅけんひょう ⑧受験票について

大阪観光ビジネス学院 入学試験 受験票

受験番号	
受験コース	
フリガナ	
氏名	
生年月日	
試験日	
集合時間	

試験会場 大阪観光ビジネス学院(2号館)
大阪府大阪市西成区長堀1丁目7番2号

持参するもの
①受験票
②筆記用具
③在留カード
④時計(携帯電話は使用不可)
※ 不圖書類のある者は持参のこと

注意事項
試験中の不正行為が発覚した場合は、その場で退出していただきます。
その際の受験料は一切返却いたしません。



いんさつ ほぞん じゅけんひょう
印刷 (保存) した受験票の

- なまえ せいねんがっぴ まちが
①名前や生年月日に間違いがないか
- しけんび しゅうごうじかん しけんかいじょう
②試験日・集合時間・試験会場
- かくにん しけん とうじつ おく
を確認して、試験当日は遅れな
- き
いように来てください。

じょうほう あやま ばあい しけん
※情報に誤りがあった場合は試験の

ぜんじつ でんわ し
前日までに電話またはメールでお知らせし
てください。