

入力モード  
「かんたんモード」  
Ver

おおさかかんこう がくいん  
大阪観光ビジネス学院

しゅつがん  
WEB出願マニュアル

りゅうがくせいよう  
(留学生用)

にゅうりよく はじ まえ  
※入力を始める前に※

じゅけんしかく しゅつがんしよるい かくにん  
受験資格・出願書類を確認しましょう

#### ■受験資格

①日本または外国において12年以上の学校教育を修了していること。

②次のA～Cのいずれかに該当していること。（外国人留学生の場合）

- A. 現在日本に在住しており、法務大臣より告知されている日本語教育機関正規課程に6か月以上の日本語教育を受けた方。なおかつ入学してからの総出席率が90 %以上の方。
- B. 現在日本に在住しており、日本語能力試験N 2以上に合格、または日本留学試験で230点以上（日本語科目）取得している方、または同等以上の日本語能力がある方。大学・大学院進学コースは、日本語能力試験N 1相当の日本語能力がある方。
- C. 現在日本に在住しており、学校教育法第一条に規定する学校（幼稚園を除く）において1年以上の教育を受けた方。

# ※入力をはじめる前に※

## 受験資格・出願書類を確認しましょう

出願書類

	必要書類	対象者	注 意 点
1	WEB願書	全員	web願書を入力しプリントしたものを提出。 ホームページからのweb願書出願は上記のQRコードから手続きをしてください。
2	エントリーシート	全員	本校指定のものを提出。
3	写真（WEB願書にアップロード）	全員	画像サイズ（縦600px×横450px）、3か月以内撮影で上半身無帽。 アップロードができない場合は、裏に名前と生年月日を書いた証明写真を印刷した願書に貼ってください。
4	自国最終学歴の卒業証明書または卒業証書及びその日本語訳	全員	全てコピー可。 （卒業証書のコピーの場合は受験日に原本を持参してください。）
5	自国最終学歴の成績証明書及びその日本語訳	全員	コピー可。
6	在籍校または、日本の最終学歴校の卒業（見込み）証明書	全員	各1部を同封。 _成績状況と出席状況（月別）を必ず記載のもの。 _出席率は90%以上である方。
7	在籍校または、日本の最終学歴校の成績・出席率証明書	全員	_卒業（見込み）証明書の発行ができない場合は、「在学証明書」と「理由書」を提出。
8	日本語能力試験成績証明書、または日本留学試験成績書	受験資格者	試験を受けた学生は可否にかかわらず必ず提出。 コピーを封入し、受験日に原本を持参してください。
9	パスポートコピー 在留カード（表裏）のコピー	全員	_パスポートは顔写真記載ページと入国記録、在留資格記載のあるページをすべてコピー。 _在留カードは両面をコピー。（居住所と一致すること）
10	入学選考料 20,000円	全員 <small>指定校推薦入学者の方は免除</small>	20,000円の普通郵便為替証書を同封。 [郵便局で普通郵便為替証書を記入してください。普通郵便為替証書には何も記入しないでください]
11	併願申請書 併願料10,000円	該当者のみ	普通郵便為替証書は、入学選考料と併願料併せて30,000円を同封。
12	指定校特別推薦書	該当者のみ	在籍校に問い合わせ、本校指定の「指定校特別推薦書」で応募。

### 注意事項

- 1) 提出書類に不備がある場合、受験票は発行できません。
- 2) 一旦、受理した書類は返還いたしません。
- 3) コピー類はA4サイズに統一してください。

しゅつがん

がんしよいがい

出願するためにはWEB願書以外

じゅんび

に準備するものがたくさんあります。

がっこうあんない

しりょうせいきゅう

ホームページや学校案内（資料請求で

と

よ

さっし

ひつよう

取り寄せた冊子）で必要なものを

かくにん

確認しましょう。


# ①アカウント登録

# まずはじめに

がっこうあんない      てもと      ばあい  
学校案内がお手元にある場合は25ページのQRコード  
よ      こ  
を読み込んでください。

出願書類

	必要書類	対象者	注 意 点
1	WEB願書	全員	web願書を入力しプリントしたものを提出。 ホームページからのweb願書出願は上記のQRコードから手続きをしてください。
2	エントリーシート	全員	本校指定のものを提出。
			画像サイズ（縦600px×横450px）、3か月以内撮影で上半身無帽。



<https://www.octb.ac.jp/admission/>

# まずはじめに

しょう

かた



iPhoneを使用している方はブラウザアプリ

しゅつがん


「Safari」でホームページ（出願ページ）  
をひらいてください。

よ

こ

お

（QRコード読み込み→コンパスマークを押す）



# ばあい PCの場合



にゅうがくあんない  
「入学案内」  
をクリック



# スマホの場合 ばあい



出願手続きは8月1日から受付を開始します

→ 新規アカウント登録は  
こちら



ばあい  
iPhoneの場合は  
ひら  
Safariで開く



出願手続きは8月1日から受付を開始します

→ 新規アカウント登録は  
こちら

※iPhoneをご利用の方はsafariのブラウザアプリで  
ご利用ください。





# ①アカウント登録<sup>とうろく</sup>

2024年度 入学案内

出願手続き

Admission procedure

→ 出願はこちら

※iPhoneをご利用の方はsafariのブラウザアプリでご利用ください。

# ①アカウント登録<sup>とうろく</sup>

WEB出願ログイン

ユーザ登録がお済の方

メールアドレス  
メールアドレスは必須です。

パスワード  
パスワードは必須です。

ログイン

ユーザ登録がまだの方はこちら  
パスワードを忘れた場合

新規登録  
パスワードを忘れた方

しんきとうろく  
「新規登録」

# ①アカウント登録<sup>とうろく</sup>

## ユーザアカウント新規登録

申請後、入力したメールアドレスにアカウント登録用のURLを送信します。  
メールが届かない場合は、メールフィルターではじかれている可能性があります。  
その場合は、フィルターを解除してください。  
メールフィルターを解除した場合は、再度「申請」を行ってください。

メールアドレス

メールアドレスは必須です。

アカウント申請

キャンセル

あなたのメールアドレスを  
にゅうりよく  
入力して「アカウント申請<sup>しんせい</sup>」

お  
ボタンを押してください。

※メールアドレスは正しく入力  
ただ にゅうりよく  
してください。

# ①アカウント登録<sup>とうろく</sup>

【大阪観光ビジネス学院】アカウント登録URLのお知らせ



info@octb.ac.jp

宛先

あなたのメールアドレス

アカウント登録いただきありがとうございます。

以下の url から、アカウント登録を行ってください。

※セキュリティ保持のため、申請後 1 時間を経過すると期限切れとなりますのでご注意ください。

また、URL を他人に公開しないでください。

<https://octb.ac.jp/admission/webreg/?usr=bWl6dW5vQG9jdGluYWMuanA=#new>

今後とも、よろしくお願いいたします。

メールがとどきます

URLをひらく

とど      ばあい      めいわく  
メールが届かない場合は迷惑メールフォルダ  
もチェックしてください。

# ①アカウント登録<sup>とうろく</sup>

メールアドレス

あなたのメールアドレス

お名前 在留カード記載どおりに入力してください【漢字表記がある場合は()カッコ内に記入】

あなたのお名前

お名前は必須です。

パスワード

パスワード

パスワードは必須です。

登録

戻る

## ・名前

ざいりゅう

在留カードどおりに

にゅうりよく

入力してください。

## ・パスワード

おぼ

えいすうじ

あなたの覚えやすい英数字

にゅうりよく

を入力してください。

# ①アカウント登録<sup>とうろく</sup>



<sup>とうろく</sup> <sup>お</sup>  
アカウント登録が終わる  
<sup>しゅつがん</sup>  
とWEB出願メニュー  
<sup>いどう</sup>  
に移動します。

# ①アカウント登録

→ 出願はこちら

※iPhoneをご利用の方はsafariのブラウザアプリでご利用ください。

## WEB出願ログイン

ユーザ登録がお済の方

メールアドレス

メールアドレスは必須です。

パスワード

パスワードは必須です。

ログイン

ユーザ登録がまだの方はこちら

新規登録

パスワードを忘れた場合

パスワードを忘れた方

※いちどアカウント登録をした  
ことがある場合は

登録した  
メールアドレスと  
パスワードで  
「ログイン」する



# ※パスワードを忘れた場合

WEB出願ログイン

ユーザ登録がお済の方

メールアドレス  
メールアドレスは必須です。

パスワード  
パスワードは必須です。

ログイン

ユーザ登録がまだの方はこちら

パスワードを忘れた場合

新規登録

パスワードを忘れた方

## ※ログインページの

「パスワードを忘れた方」  
をクリックする

# ※パスワードを忘れた場合

## WEB出願ログイン

パスワード通知

大阪観光ビジネス学院のWEB出願のページへようこそ  
出願手続きの詳細については[こちらで確認](#)ください

### パスワードを忘れた方

登録されているメールアドレスにパスワードを送信します  
「info@octb.ac.jp」からのメールを受信できるようにしてください

メールアドレス

メールアドレスは必須です。

パスワードを取得

- ① アカウ<sup>さくせいじ</sup>ント作成時<sup>しょう</sup>に使用した  
メールアドレス<sup>にゆうりよく</sup>を入力する
- ② 「パスワード<sup>しゅとく</sup>を取得」ボタン  
をクリックする

メールアドレスに  
パスワード<sup>とど</sup>が届きます

# ② しゅつがんじょうほう出願情報とうろくの登録

## しゅつがんじょうほう とうろく ②出願情報の登録



しゅつがんじょうほうとうろく  
**出願情報登録**  
をクリック

## ② 出願情報の登録 < 入力モードの選択 >

①入力モードの選択

出願情報登録

①入力モードの選択

**かんたんモード**  
で願書の入力をはじめる

出願に必要な情報を少しずつ入力します。  
途中で入力をやめても内容は保存されます。  
スマートフォンで入力しやすい画面です。

**通常モード**  
で願書の入力をはじめる

出願に必要な情報を1ページですべて入力します。  
途中で入力をやめる場合は、「一時登録」を押してから画面をとじてください。  
パソコンで入力しやすい画面です。

おどろ

かた  
スマートフォンの方は  
「かんたんモード」が  
おすすめ！

にゅうりよく はじ まえ

# ※入力を始める前に※

しゅつがんしょるい かくにん

## 出願書類を確認しましょう

■出願書類

必要書類	対象者	注意点
① WEB願書	全員	WEB願書を入力しプリントしたものを提出。 【WEB出願】 ホームページからの出願手続きは8月1日から受付を開始します。
② エントリーシート	全員	本校指定のものを提出。
③ 写真(WEB願書にアップロード)	全員	画像サイズ(縦600px×横450px)、30日間以内撮影でと半身無帽、アップロードできない場合は、裏に名前と生年月日を書いた証明写真を印刷した願書に貼ってください。
④ 白鳥福祉学院の卒業証明書または卒業証書及び日本語訳	全員	すべてコピー可。 (卒業証書のコピーの場合は受験日に原本を持参してください。)
⑤ 白鳥福祉学院の成績証明書及びその日本語訳	全員	コピー可。
⑥ 在籍校または、日本の最終学歴校の卒業(見込み)証明書	全員	各1部を提出。 ・成績状況と出席状況(月別)を必ず記載のもの ・出席率は90%以上である方。
⑦ 在籍校または、日本の最終学歴校の成績・出席率証明書	全員	・卒業(見込み)証明書の発行ができない場合は、「在学証明書」と「提出書」を提出。
⑧ 日本語能力試験成績証明書 または日本留学試験成績書	受験 対象者	試験を受けた学生は必ず提出。 コピーを提出し、受験日に原本を持参してください。
⑨ パスポートのコピー 在留カード(表裏)のコピー	全員	・パスポートは写真裏記載ページと入国記録、在留資格記載のあるページをすべてコピー。 ・在留カードは両面コピー。(現住所と一致すること)
⑩ 入学選考料 20,000円	全員	郵便郵便物封入または銀行振込。 ・郵便郵便物封入：郵便局で郵便郵便物封入してください。封入には封入しなさいとあります。 ・銀行振込：2024年度の入学試験より入学選考料の銀行振込が可能になりました。詳しくは <a href="#">こちらから</a> 。 「入学選考料振込金受付証明書(封入用)」にご住所等詳細等を取り付けて願書と一緒に提出してください。 「入学選考料振込金受付証明書(封入用)」をダウンロードする。
⑪ 併願申請書 併願料 10,000円	併願 のみ	郵便郵便物封入は、入学選考料と併願料を併せて30,000円を提出。
⑫ 指定校特別推薦書	併願 のみ	在籍校に問い合わせ、本校指定の「指定校特別推薦書」で応募。

つぎへ ▶

しゅつがん

### 出願するためには

がんしょいがい

### WEB願書以外にも

じゅんび

### 準備するものが

### たくさんあります。

かくにん

確認できたら「つぎへ」をクリックする

## ② 出願情報の登録

②あなたが入学したいと思う  
学科/コース【第1希望】を  
えらんでください。

【どんなコースがあるかまだ知らない方】  
▶ホームページでコースの特徴をみる

観光ビジネス学科 観光ホスピタリティコース
観光ビジネス学科 グローバルビジネスコース
外国語学科 日中／日越通訳翻訳コース
外国語学科 大学・大学院進学コース

えらんでいるのは  
「観光ビジネス学科 観光ホスピタリティコース」  
です。

登録してつぎへ ▶

戻る 登録をやめる

だいいち きぼう  
【第1希望】の  
にゆうがく  
入学したいコースをえら  
「登録してつぎへ」をクリック

とちゅう にゆうりよく ばあい  
途中で入力をやめたい場合は  
「登録をやめる」をクリック

にゆうりよく ないよう ほぞん  
これまでに入力した内容は保存されます。



## ② 出願情報の登録

③あなたが入学したいと思う  
学科/コース【第2希望】を  
えらんでください。

【どんなコースがあるかまだ知らない方】  
▶ホームページでコースの特徴をみる

観光ビジネス学科 観光ホスピタリティコース
観光ビジネス学科 グローバルビジネスコース
外国語学科 日中／日越通訳翻訳コース
外国語学科 大学・大学院進学コース
第1希望のコースにだけ出願する

えらんでいるのは、  
「観光ビジネス学科 グローバルビジネスコース」  
です。

登録してつぎへ ▶

戻る 登録をやる

だいに きぼう  
【第2希望】の  
にゅうがく えら  
入学したいコースを選んだら  
とうろく  
「登録してつぎへ」をクリック

だいに きぼう ばあい  
【第2希望】がない場合は  
だいいちきぼう しゅつがん  
「第1希望のコースにだけ出願する」  
えら  
を選んでください。

# 第1希望・第2希望について

◆第1希望のコースの合格基準を満たしていない場合に、

第2希望のコースでの合否判定を行います。

◆第1希望のコース以外の入学を希望しない方は

「第1希望のコースにだけ出願する」を選んでください。

## ② 出願情報の登録

④受験方法（じゅけんほうほう）を  
えらんでください。

一般入試

日本留学試験230点以上

日本語能力試験（非漢字圏：N2）（漢字圏：N1）以上合格者

指定校推薦

えらんでいるのは  
「一般入試」  
です。

登録してつぎへ ▶

◀ せどる

登録をやめる

じゅけんほうほう えら  
受験方法を選んでください。

ちゅうい  
【注意】

- にほんりゅうがくしけん  
・ 日本留学試験230点以上
- にほんごのうりよくしけん  
・ 日本語能力試験（N2/N1）  
しかく じゅけん ばあい しょうめいしょ ていしゅつ  
の資格で受験する場合は証明書の提出が  
ひつよう  
必要です。
- していこうすいせん じゅけん ほんがくいん  
・ 指定校推薦で受験するためには本学院が  
たいしょうこう そうふ すいせんしょ ていしゅつ ひつよう  
対象校に送付した推薦書の提出が必要です。

## ② 出願情報しゅつがんじょうほうの登録とうろく<併願へいがん>

⑥ 併願書（へいがんしょ）を  
提出しますか？

▶ [併願について](#)

提出しない

提出する

えらんでいるのは  
「提出しない」  
です。

登録してつぎへ ▶

◀ もどる

登録をやめる

がこの学校がっこうのほかに4年制大学・大学院よねんせいだいがくも  
受験じゅけん（併願へいがん）する場合は「提出する」を  
選えらんで、次つぎの画面で併願がめんする大学へいがんの情報だいがく  
を入力じょうほうしてください。  
にゅうりよく

# へいがん とうろく 併願登録

おおさかかんこう がくいん じゅけん かた  
大阪観光ビジネス学院だけしか受験しない方は  
「へいがん とうろく  
併願登録について」のページはスキップして  
ください。

# へいがんとうろく 併願登録について

⑥併願書（へいがんしょ）を  
提出しますか？

▶ [併願について](#)

提出しない

提出する

えらんでいるのは  
「提出する」  
です。

登録してつぎへ ▶

◀ もどる

登録をやめる

がっこう      よねんせいだいがく      だいがくいん  
この学校のほかに 4 年制大学・大学院も  
じゅけん      ばあい      ていしゅつ  
受験する場合は「提出する」を  
えら      つぎ      がめん      へいがん      だいがく      じょうほう  
選んで、次の画面で併願する大学の情報  
にゅうりょく  
を入力してください。

# へいがんとうろく 併願登録について

⑦併願書(へいがんしょ)を提出する方  
併願する学校の情報を入力してください。

併願する大学名・学部・入試日・合格発表日を入力してください。

学校名(必須)

学部名(必須)

種別(必須)

4年制大学 大学院

入試日

合格発表日

えらんでいるのは  
「大学(4年制)」  
です。

2校目を追加する

おおさかかんこう がくいんいがい  
大阪観光ビジネス学院以外に  
じゅけん だいがく だいがくいん しゅうしょくさき  
受験する大学や大学院や就職先  
のなまえ がくぶ にゅうしび  
の名前・学部・入試日  
ごうかくはっぴょうび にゅうりよく  
合格発表日などを入力して  
ください。

ふくすうこう へいがん ばあい  
※複数校を併願する場合は  
こうめ ついか ついか  
「2校目を追加する」ボタンで追加して  
ください。



# へいがんとうろく 併願登録について

就職先を追加する +

併願就職先がある場合は「就職先を入力する」ボタンを押して入力してください。(最

だいがく

大学ではなく

しゅうしょくしけん

う

ばあい

就職試験を受ける場合は

しゅうしょくさき

ついか

「就職先を追加する」

お

にゅうりよく

ボタンを押して入力してください。

(入力：かんたんモード)

## ② 出願情報の登録 < 本人情報 >

氏名  
テストアカウント

メールアドレス

フリガナ(必須)

英語名(必須)

国籍(必須)

性別(必須)  
男性

生年月日(必須(年)) (月) (日)  
2023 01 01

電話番号(必須)

携帯番号(必須)

なまえ でんわばんごう じゅうしょ

名前や電話番号・住所などの

じょうほう せいかく にゅうりょく

あなたの情報を正確に入力してください。

郵便番号(必須)

都道府県(必須)  
国外

市区町村(必須)

番地(必須)

登録してつぎへ ▶

◀ もどる

登録をやめる

## ② 出願情報の登録<住所について>

郵便番号(必須)

\_\_\_\_

都道府県(必須)

国外

市区町村(必須)

番地(必須)

登録してつぎへ ▶

◀ もどる

登録をやめる

げんじゅうしょ じっさい す  
現住所（実際に住んでいるところ）

じゅうしょ にゅうりょく  
の住所を入力してください。

げんじゅうしょ ざいりゅう いっち おな  
現住所は在留カードと一致（同じ）  
していること。

ざいりゅう じゅうしょ ふる ばあい  
在留カードの住所が古い場合は、  
しやくしょ くやくしょ てつづ  
市役所や区役所ですぐに手続きを  
してください。

## ② 出願情報の登録 < 在籍校名 >

⑧受験する方の情報を入力してください。(つづき)

今通っている学校の名前を検索して選んでください。(いずれか必須)

学校名検索

学校名が検索で出てこなかった場合は下記に入力してください。(いずれか必須)

今通っている学校ので出席率がわかる方は入力してください。

0.0

%

登録してつぎへ ▶

◀ もどる

登録をやめる

あなたが通っている学校名を検索して  
入力してください。

学校名が検索結果にない場合は手入力してください。

## ② 出願情報の登録＜出席率＞

⑧受験する方の情報を入力してください。(つづき)

今通っている学校の名前を検索して選んでください。(いずれか必須)

学校名検索

学校名が検索で出てこなかった場合は下記に入力してください。(いずれか必須)

今通っている学校での出席率がわかる方は入力してください。

0.0

%



登録してつぎへ ▶

◀ もどる

登録をやめる

ざいせきこう しゅっせきりつ なん かた  
在籍校での出席率が何%あるか、わかる方  
にゆうりよく  
は入力してください。

ばあい くうはく  
わからない場合は空白にしてください。

じゅけんしかく していこうすいせん ばあい いじょう  
※受験資格：指定校推薦の場合は95%以上、

いがい ばあい いじょう じゅけん  
それ以外の場合は90%以上。受験できるか

ばあい たんにん せんせい しんろ せんせい  
わからない場合は、担任の先生や進路の先生に  
き  
聞きましょう。

(入力：かんたんモード)

## ② 出願情報の登録 < 本人情報 >

⑨日本国籍以外の方は在留資格やパスポート情報を入力してください。

在留資格(必須)

留学

パスポート(留学生は必須)

パスポート期限(留学生は必須)

年/月/日

在留カードNo(留学生は必須)

在留期限(留学生は必須)

年/月/日

登録してつぎへ ▶

◀ 戻る

登録をやめる

ざいりゅう      ばんごう      きげん  
在留カードの番号・期限や  
ばんごう      きげん  
パスポート番号・期限を  
ただ      にゅうりよく  
正しく入力してください。

## ② 出願情報の登録 < 支弁者情報 >

⑩ 支弁者 (しべんしゃ) について入力してください。

▶ 支弁者とは

氏名 (必須)  
フリガナ (必須)  
性別 (必須)  
生年月日 (必須) (年) (月) (日)  
続柄 (必須)  
住所 1 (Address) (必須)  
住所 2 (City/State) (必須)  
郵便番号 (Zip)  
国名 (Country) (必須)

電話番号・携帯番号 (必須)  
勤務先電話番号 (必須)  
職業 (必須)  
年収 (必須)  
満ちできる金額 (必須)  
学費・生活費 (必須)

0 万円  
0 万円  
0 万円

登録してつぎへ ▶

戻る

登録をやめる

しべんしゃ      じょうほう  
支弁者※の情報を  
ただ      にゅうりよく  
正しく入力してください。  
がくひ      せいかつひ  
※あなたの学費や生活費を  
しはら      ひと  
支払ってくれる人のこと  
(financial sponsor)



## ② 出願情報しゅつがんじょうほうの登録とうろく＜保護者情報ほごしゃじょうほう＞

保護者（ほごしゃ）について入力してください。

支弁者と同じ場合はクリック

氏名(必須)

フリガナ(必須)

性別(必須)

男性

生年月日(必須)(年)

1970

(月)

01

(日)

01

ほごしゃ じょうほう ただ にゅうりよく  
保護者※の情報を正しく入力してください。  
しべんしゃ ほごしゃ おな ばあい みどり  
支弁者と保護者が同じの場合は緑のボタン  
ををクリックすると内容がコピーされます。  
ないよう

※あなたの父・母など  
(parents and guardians)  
ちち はは

## ② 出願情報の登録 < 資格試験 >

資格(しかく)について入力してください。

日本語能力試験(JLPT)

レベル N

得点結果

 点

受験期

合否

入力欄クリア

日本留学試験

得点結果

 点

受験期

入力欄クリア

じゅけん しかく  
受験したことがある資格につ  
いて、<sup>じゅけん</sup>受験の結果を<sup>けっか</sup>正しく<sup>ただ</sup>入力<sup>にゆうりよく</sup>  
してください。  
<sup>ごうひ</sup>合否にかかわらず<sup>けっか</sup>結果を<sup>しょうめい</sup>証明  
<sup>がんしよ</sup>するものを<sup>いっしよ</sup>願書と一緒に<sup>ゆうそう</sup>郵送  
してください。(コピー可<sup>か</sup>)

## ② 出願情報の登録＜証明写真＞



- 写真<sup>しゃしん</sup>は3か月以内に撮影<sup>さんかげついない さつえい</sup>したもの（最近<sup>さいきん</sup>のもの）

※日本<sup>にほん</sup>に入国<sup>にゆうこく</sup>する何年<sup>なんねん</sup>も前<sup>まえ</sup>のものをずっと使用<sup>しよう</sup>している方<sup>かた</sup>

→新しく撮影<sup>あたらし さつえい</sup>してください。



- アプリ<sup>べつじん</sup>などで別人<sup>み</sup>に見えるような加工<sup>かこう</sup>は控え<sup>ひか</sup>てください。

（例1）トリミング<sup>れい</sup>や明るさ<sup>あか</sup>の調整<sup>ちようせい</sup>など→OK

（例2）目<sup>れい</sup>を大きくする・鼻<sup>め</sup>を高くする・顔<sup>おお</sup>を小さくする→NG

## ② 出願情報の登録 < 証明写真 >

証明写真をアップロードしてください。



写真をアップロードする

- ・3か月以内に撮影したもの
- ・背景色は白、青、グレー
- ・ジャケット・シャツを着用する
- ・前髪は目にかからないようにする
- ・帽子やサングラスは外す
- ・正面を向いて撮影する

アップロードできる写真がない方は、印刷した願書に証明写真を貼り付けてください。

登録してつぎへ ▶

◀ もどる

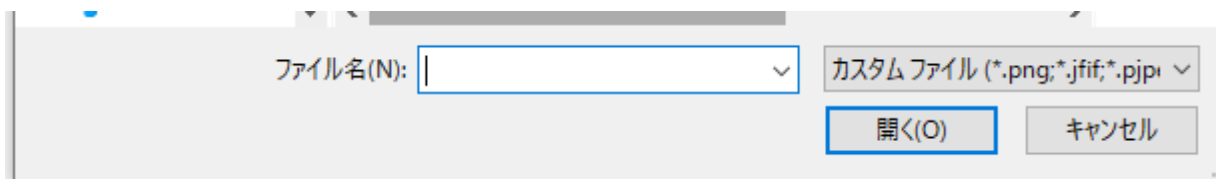
登録をやめる

証明写真をアップロードしてください。

写真がアップロードできなかった場合は、印刷した願書に証明写真を貼り付けてください。

## ② 出願情報の登録 < 証明写真 >

＜写真のアップロード方法＞



① パソコンから

⇒ パソコンに保存してある写真から選ぶ

② スマホから

⇒ スマホ（写真ライブラリ）に保存してある写真から選ぶ

またはスマホで写真を撮る



しゅつがんじょうほう      とうろく      にゅうりょくないよう      かくにん

# ②出願情報の登録<入力内容の確認>

×

入力した内容を確認してください。  
変更する場合は各項目の「変更する」ボタンを押して内容変更後、  
「登録して次へ」ボタンを押してください。

印刷プレビュー

項目	内容	変更
第1希望コース	観光ビジネス学科 観光ホスピタリティコース	<div>変更する</div>
第2希望コース	観光ビジネス学科 グローバルビジネスコース	<div>変更する</div>

へんこう      こうもく

変更したい項目があればこのボタンから戻ることができます。

## ② 出願情報しゅつがんじょうほうの登録とうろく<プレビュー>

×

入力した内容を確認してください。  
変更する場合は各項目の「変更する」ボタンを押して内容変更後、  
「登録して次へ」ボタンを押してください。

印刷プレビュー

### 入学願書(留学生用)

大阪観光ビジネス学院 学校長 殿  
下記の学科コースに入学を希望します。

受験番号	
受付日	

志望学科(第1希望)

観光ビジネス学科観光ホスピタリティコース

志望学科(第2希望)

観光ビジネス学科グローバルビジネスコース

希望入学試験日

2024年3月9日

受験方法

一般入試



いんさつ  
「印刷プレビュー」  
にゆうがくがんしょ  
から入学願書の  
プレビューができます。

## ②出願情報の登録<プレビュー>

入学願書(留学生用)

大阪経済大学 学校長 宛  
下記の学科コースに入学を希望します。

希望学科  
経済ビジネス学科経済学系国際経済コース

希望入学学期  
2023年3月23日

入学方法  
オンライン入学

〇B推薦(在校生・卒業生・学校関係者)  
〇卒業生(No. 2018001) (Tel. 05012345678)

写真

氏名  
山田 太郎

生年月日  
1999年1月1日

性別  
男

国籍  
日本

住所  
北海道札幌市中央区南一条市1-1-1

電話番号  
011-234-5678

Eメール  
info@ecb.ac.jp

希望就職先  
株式会社 ABC

希望年収  
400万円

希望先電話番号  
011-234-5678

※保護者と希望者が同一の場合は記入不要

氏名  
山田 太郎

生年月日  
1999年1月1日

性別  
男

国籍  
日本

住所  
北海道札幌市中央区南一条市1-1-1

電話番号  
011-234-5678

Eメール  
info@ecb.ac.jp

希望就職先  
株式会社 ABC

希望年収  
400万円

希望先電話番号  
011-234-5678

記録  
日本経済大学  
日本経済大学  
日本経済大学  
その他

記録  
日本経済大学  
日本経済大学  
日本経済大学  
その他

「プレビュー」の画面で入力忘れや  
間違いがないか確認します。

※支弁者の勤務先の電話番号の入力忘れ・間違いが  
多いのでわからない場合は支弁者に聞いてから  
入力しましょう。

自宅で農業などを営んでいる場合は、自宅と同じ電話  
番号を入力しましょう。



(入力：かんたんモード)

## ② 出願情報<sup>しゅつがんじょうほう</sup>の登録<sup>とうろく</sup>＜完了＞<sup>かんりょう</sup>

資格情報		変更する
証明写真	※印刷プレビュー画面にて確認してください	変更する

登録を完了する

◀ もどる

登録をやめる

「プレビュー」の画面で<sup>がめん</sup>  
入力忘れ・間違いがない<sup>にゅうりよくわす まちが</sup>  
ことを確認したら<sup>かくにん</sup>  
「登録を完了する」<sup>とうろく かんりょう</sup>  
ボタンをクリック

# ③ <sup>しゅつがん</sup>出願書類<sup>しよるい</sup>の印刷<sup>いんさつ</sup>

# ③ 出願書類の印刷



テスト観光 太郎さん こんにちは！

あなたの出願手続き状況：願書登録完了（書類を郵送してください）



出願情報登録  
Application Edit

願書情報登録完了



併願書登録  
Concurrent App

併願情報登録完了



出願書類印刷  
Application Print



受験票印刷  
Ticket Issue

「出願情報登録」画面で 完了ボタン をクリックすると、「併願書登録」「出願情報登録」で編集ができなくなりま

しゅつがんじょうほう にゅうりよく  
出願情報の入力が  
かんりよう  
完了したら、  
しゅつがんじょうほう いんさつ  
出願書類を印刷して  
ください。

# しゅつがんしよるい いんさつ

## ③出願書類の印刷

ここでは登録した入学願書、エントリーシート、併願申請書(必要な方のみ)、郵送用封筒宛名の印刷ができます。  
A4用紙に印刷して、エントリーシートを記入後 必要書類を添えて郵送してください。



### 【印刷方法】

印刷画面 左上のプリントアイコンをクリックすると印刷設定画面が表示されます。  
プリンタを選択し、A4用紙片面に印刷してください。

プリンタを持っていない場合は印刷設定画面のプリンタ選択で「PDFに出力」を指定すると、PDFファイルがダウンロードできます。  
ダウンロードしたファイルをUSBメモリに保存してコンビニエンスストアなどのプリントサービスを利用し印刷してください。

※「PDF」ファイルが利用できる主なプリントサービス

- ・セブンイレブン「ネットプリント」
- ・ファミリーマート、ローソン、ポプラグループ「ネットワークプリント」

利用にあたりアプリのインストールや会員登録が必要な場合があります。詳しくは各社のサービス案内をご確認ください。

»[ネットプリントについて](#)

»[ネットワークプリントについて](#)

利用環境によっては正しく印刷されない場合があります。印刷前にプレビュー確認をしてください。

印刷できない方は学務までご相談ください。

※印刷に関わるトラブルや損害について、いかなる責任も学務では負いかねますので予めご了承ください。

# ③出願書類の印刷

入学願書(留学生用)

大阪経済ビジネス学院 学務部長 殿  
下記の学科コースに入学を希望します。

志望学科  
観光ビジネス学科観光ホスピタリティコース

希望入学試験日  
2023年9月28日

登録方法  
☐ 日推薦 (在校生・卒業生・学校関係者)  
☒ (卒業生) (No. 2018081) (Tel. 090 12345678)

本人

フリガナ	カンコウ タロウ
名前	テスト観光 太郎
生年月日	1999年1月1日 28歳 性別 男 国籍 日本(丸)
〒	0700001
所在地	北海道旭川市新富1条 1-1-1
電話番号	メール info@octb.ac.jp
携帯電話番号	09012341234 生協納付済年 2022/3/31 / 留學
パスポートNo.	C1234567 在留カードNo. AB1234567CD

実親

フリガナ	カンコウジロウ	性別	男	職業	経営者
名前	観光 次郎				
生年月日	1959年5月5日	電話番号	09012345678		
〒	0700001				
所在地	北海道旭川市新富1条 1-1-1				
職業	会社員	年収	300 万円	勤務先電話番号	
実家からの年間	学費 年間 70 万円	生活費 平均月額	3 万円		

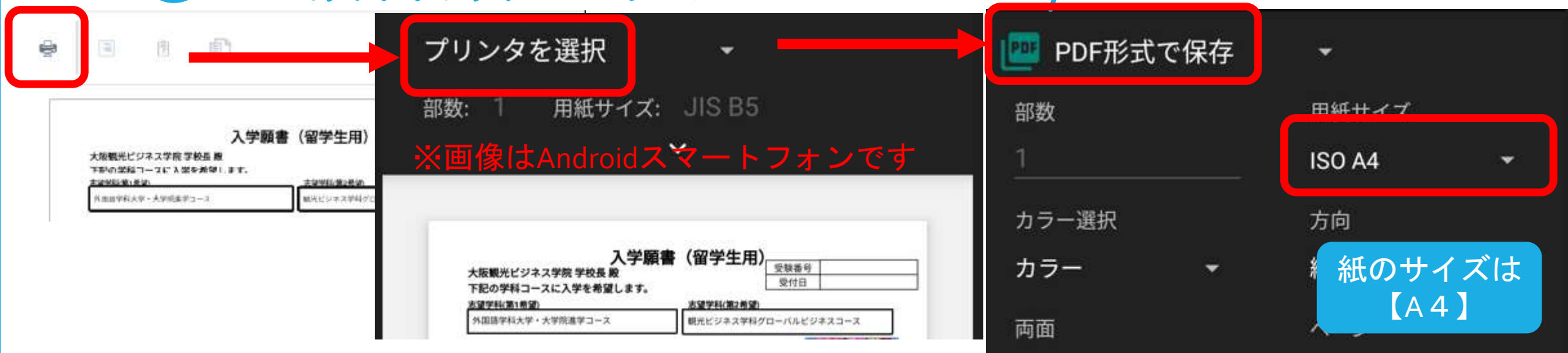
両親と実親が同一の場合は記入不要

保護者

フリガナ	カンコウジロウ	性別	男	職業	経営者
名前	観光 次郎				
生年月日	1959年5月5日	電話番号	09012345678		
〒	0700001				
所在地	旭川市新富1条 1-1-1				

- にゅうがくがんしょ
- ①入学願書
- へいがんしんせいしょ へいがん ひと
- ②併願申請書 (併願する人のみ)
- ③エントリーシート
- ゆうそうようふうとうあてな
- ④郵送用封筒宛名
- いんさつ
- のデータをダウンロード/印刷してください。

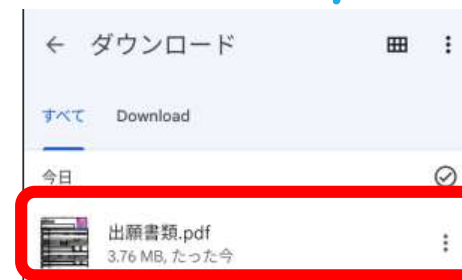

### ③ 出願書類の印刷 <スマホ/Android>



スマートフォンで出願した場合はデータを  
ダウンロード (PDF保存) してから印刷してください。

※機種によってボタン・操作が異なります。

### ③ 出願書類の印刷 <スマホ/Android>



ほぞん  
保存されたPDFはコンビニ  
などでプリントアウトする  
ことができます。

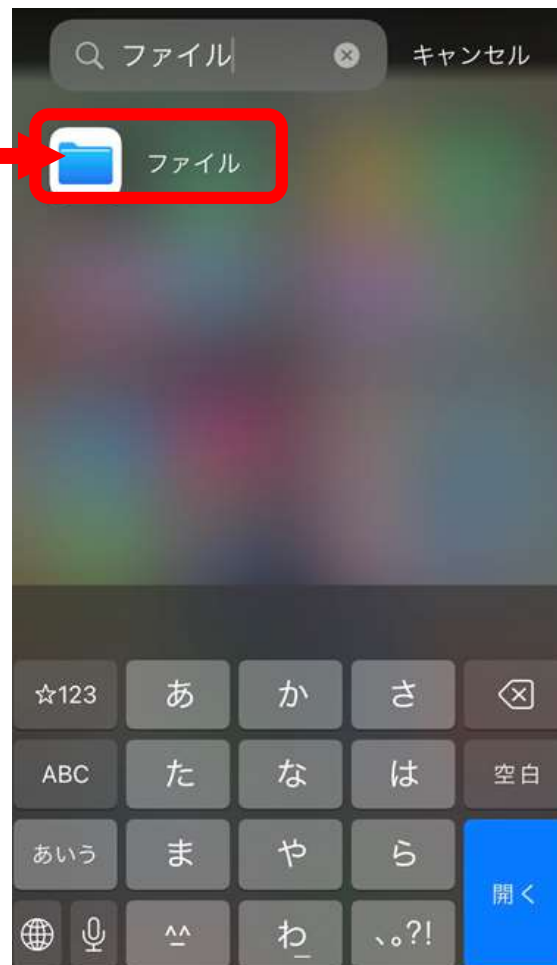
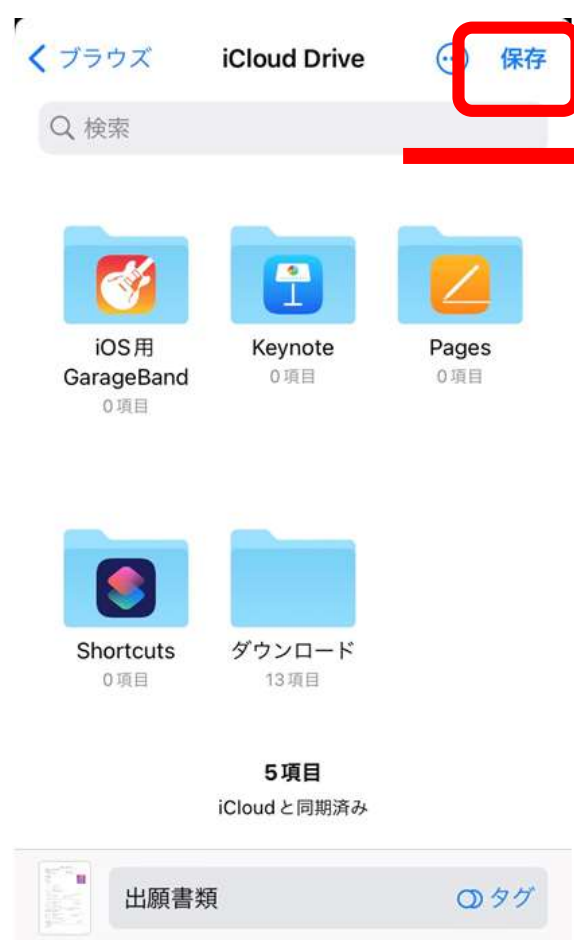
※画像はAndroidスマートフォンです

しゅつがんしょるい いんさつ

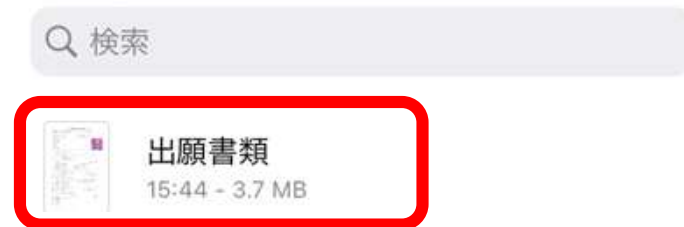




### ③ 出願書類の印刷 < スマホ/iPhone >



#### 最近使った項目



ほぞん  
保存されたPDFはコンビニ  
などでプリントアウトする  
ことができます。

※画像はiPhoneです

### ③ 出願書類の印刷

じたく  
自宅にプリンタ  
ばあい  
がない場合



いんさつ  
コンビニなどでも印刷できる  
アプリをダウンロードして、プリントします。

### ③ 出願書類の印刷

この方法でできなかった人は・・・

ダウンロードしたデータを  
学校の先生にメールで送ってください



印刷してもらいます。

# ④エントリーシート

## ④エントリーシートについて

エントリーシート				
氏名		生年月日		
学歴・経歴	学校名	年次	入学期間	
高等学校		年	年 月 日	年 月 日
※該当するものに○をつけてください				
大学・短期大学 専門学校		年	年 月 日	年 月 日
大学・短期大学 専門学校		年	年 月 日	年 月 日
日本で通った学校		年	年 月 日	年 月 日
職業		年	年 月 日	年 月 日
志望理由				
志望動機				
将来の進路・希望				
得意科目・特長				
趣味・スポーツ				

いんさつ きにゆう  
印刷したエントリーシートに記入し  
てくださ<sup>て が</sup>い。 (手書き = 自分<sup>じぶん</sup>で書<sup>か</sup>く)

がっこうあんない かみ さっし せいきゆう  
※学校案内 (紙の冊子) を請求した

ばあい しゅつがんしよるい  
場合はエントリーシートと出願書類

ゆうそう ふうとう  
を郵送するための封筒がセットになって

いますので、どちらを使<sup>つか</sup>ってもOKです。

# ⑤ へいがん併願 しんせいしょ申請書

※ へいがん併願 かたする方のみ

# へいがんしんせいしょ ⑤併願申請書について

併願入試用

受験番号	
記入日	2022年08月11日

併願申請書

大原観光ビジネス学院 学校長様

私は貴校以外に下記の学校を併願申請いたします。  
貴校への入学を辞退する場合には、下記併願校の合格発表日から1週間以内にご連絡いたします。

進 学	大原観光ビジネス学院大学 未定学部	入試(10月1日) 合格発表(10月8日)
	学部	
	学部	
社 会		

【注意】

① 併願入試の資格は、総出願率90%以上の方が対象となります。  
② 併願料は、別途¥0,000円が追加です。(郵便局で普通郵便為替証券を記入し、入学選考料と併せて¥0,000円分を同封してください)  
③ 併願で受験された合格者は、合格日から14日以内に所定の納付書を送付し入学手続きをしてください。  
④ 卒業の辞退については、就職・大学または大学院(短期大学・専門学校は除く)が併願で入学辞退する場合は内定通知書又は合格通知書を以て入学辞退届を提出後、2週間以内に納付した入学金・授業料・諸費用(検定料・資料料を除く)を返還いたします。  
⑤ 併願辞退の最終期限は2022年3月31日 18:00までとなります。

受験者氏名	受験者住所・電話番号
カンコウ タロウ	〒 0780001 北海道旭川市新富1条 1-1-1
テスト観光 太郎	TEL

しゅうしょく だいがくいんしんがく だいがくしんがく  
※就職・大学院進学・大学進学  
たんきだいがくしんがく せんもんがっこう のぞ  
(短期大学進学・専門学校は除く)  
へいがん かた  
を併願する方のみ※

いんさつ へいがんしんせいしょ がんしょ いっしょ  
印刷した併願申請書は願書と一緒に  
ゆうそう  
郵送してください。

# ⑥<sup>しよるい</sup>書類<sup>ゆうそう</sup>の郵送



## ⑥書類の郵送

出願書類

	必要書類	枚数	注 意 点
1	WEB履歴	全員	web履歴を入力しプリントしたものを出す。 ホームページからのweb履歴出願は上記のQRコードから申請書をしてください。
2	エントリーシート	全員	本館指定のものを出す。
3	写真（WEB履歴にアップロード）	全員	縦横サイズ（縦600px×横450px）、3か月以内撮影で上半身裸照。 アップロードができない場合は、裏に名前と生年月日を裏いた証明写真を同封した封筒に入れてください。
4	自国最終学歴の卒業証明書または卒業証書及びその日本語訳	全員	全てコピー可。 （卒業証書のコピーの場合は受験日に原本を持参してください。）
5	自国最終学歴の成績証明書及びその日本語訳	全員	コピー可。
6	在籍校または日本の最終学歴校の卒業（見込み）証明書	全員	表1部を同封。 成績状況と出席状況（月別）を必ず記載のもの。 出席率は90%以上である方。
7	在籍校または日本の最終学歴校の成績・出席率証明書	全員	卒業（見込み）証明書の発行ができない場合は、「在学証明書」と「履修書」を出す。
8	日本語能力試験成績証明書、または日本留学試験成績書	受験者全員	試験を受けた学生は合否にかかわらず必ず提出。 コピーを別入し、受験日に原本を持参してください。
9	パスポートコピー 在留カード（在留）のコピー	全員	パスポートは顔写真記載ページと入国記録、在留資格記載のあるページをすべてコピー。 在留カードは両面をコピー。（両面を一緒にすること）
10	入学選考料 20,000円	全員	20,000円の普通郵便で保証書と同封。 （郵便後で普通郵便が保証書は誤りとし、ご了承ください。保証書が保証書とは別紙に記入しなくて可なり）
11	併願申請書 併願料10,000円	該当者のみ	普通郵便で保証書は、入学選考料と併願料併せて30,000円を同封。
12	指定校特別推薦書	該当者のみ	在籍校に問い合わせ、本校指定の「指定校特別推薦書」で応募。

注 意 事 項 1) 提出書類に不備がある場合は、受験票は発行できません。 2) 一旦、受理した書類は返還いたしません。  
3) コピー類はA4サイズに統一してください。

がっこうあんない ひつようしよるい  
ホームページや学校案内で必要書類  
かくにん いんさつ しゅうがんしよるい  
を確認して、印刷した出願書類と  
いっしょ しよるい きぼう にゅうしび  
一緒にすべての書類を希望する入試日  
しめきり ま あ ゆうそう  
の締切に間に合うように郵送してく  
ださい。 かんいかきとめ そくたつ  
（簡易書留/速達）

## ⑥書類の郵送

速 達

簡易登録・  
卒業修業の  
証明を交付し  
てくることが  
できます。

5

5

7

—

0

0

2

5

大阪府大阪市西成区長橋1丁目7番2号

学校法人 花園南学園

大阪観光ビジネス学院

簡易登録

入試事務局 行

速 達

出願書類在中

ジャンル	必 要 書 類	ジャンル	必 要 書 類
①	入学申請書 <small>(募集要項より一覽の用紙に必要事項を記入し記入)</small>	⑦	日本語能力試験の結果証明書 または日本語能力試験の結果証明書
②	エッセイシート	⑧	パスポートのカラー写真 45mm×45mm(表裏)の2枚
③	有資格者卒業の卒業証明書(コピー可) ※有資格者記入の必要あり	⑨	入学定額料 30,000円 <small>(授業料・実習料・施設費・教材費・入学金・入学料等を含む)</small>
④	有資格者卒業の卒業証明書(コピー可) ※有資格者記入の必要あり	⑩	在学費用の概算(月給・学費・教材費等) <small>(月給は10万円程度です。)</small>
⑤	有資格者の卒業(書き込み)証明書	⑪	在学費用の概算(月給・学費・教材費等) <small>(月給は10万円程度です。)</small>
⑥	有資格者の成績・出席確認書	⑫	指定校特別推薦書(認定書のみ)

必要書類がそろったうえで以下の内容もチェックしてください

フリガナ	五ノコフ シロウ
氏 名	志ノ 観光 太郎
住 所	〒 0790081 北海道旭川市新道7条 1-1-1
電話番号	

2023年度入試事務局

しゅつがんしょるい おく いんさつ あてさき  
出願書類を送るときは印刷した宛先を  
かく ふうとう かみ はい  
角2サイズ封筒（A4の紙が入るもの）  
は つ さいご  
に貼り付けてください。最後に、

もう一度すべての書類がそろっているか  
確認（チェック）してから郵便局に持って  
行きましょう。

じゅけんひょう  
⑦ 受験票

## ⑦ 受験票について

【大阪観光ビジネス学院】受験番号のお知らせ



大阪観光ビジネス学院 <nyushi@octb.ac.jp>  
宛先 あなたのメールアドレス

名前 様

受験番号を発番致しました。  
番号は、以下の通りです。

受験番号

受験票の印刷が可能となっています。

以下のサイトから受験票を印刷し、試験会場及び、集合場所を

<https://octb.ac.jp/admission/weblogin/#login>

しゅつがんしよるい おおさかかんこう がくいん  
出願書類が大阪観光ビジネス学院

とど しよるい ふび  
に届いて、書類が不備がなければ  
じゅけんばんごう はっこう  
受験番号を発行（メール）します。

かくじ いんさつ  
ログインして各自で印刷またはスクリー  
ほぞん  
ンショットの保存をしてください。

# じゅけんひょう ⑦受験票について



テスト観光 太郎さん こんにちは！

あなたの出願手続き状況：願書登録完了（書類を郵送してください）



出願情報登録  
Application Edit

**願書情報登録完了**



出願書類印刷  
Application Print



併願書登録  
Concurrent App

**併願情報登録完了**



受験票印刷  
Ticket Issue


※「出願情報登録」画面で 完了ボタン をクリックすると、「併願書登録」「出願情報登録」で編集ができなくなります。  
操作を誤った場合やお困りの場合は学院までお問い合わせください。

大阪観光ビジネス学院 入学試験  
受験票


受験番号	
受験コース	
フリガナ	
氏名	
生年月日	2022/5/11
試験日	2022/9/10
集合時間	
試験会場	大阪観光ビジネス学院(2号館) 大阪府大阪市西成区長狭1丁目7番2号

持参するもの  
①受験票  
②筆記用具  
③在留カード  
④時計(携帯電話は使用不可)  
※不備書類のある者は持参のこと

注意事項  
試験中の不正行為が発覚した場合は、その場で退出していただきます。  
その際の受験料は一切 返却いたしません。



所屬試験会場  
・梅田駅から 約 20 分  
・なんば駅から 約 15 分  
・天王寺駅から 約 15 分  
・中津駅から 約 45 分



いんさつ ほぞん じゅけんひょう しけんかいじょう も  
印刷・保存した受験票は試験会場に持ってきてください。

# じゅけんひょう ⑦受験票について

大阪観光ビジネス学院 入学試験  
受験票

受験番号	
受験コース	
フリガナ	
氏名	
生年月日	
試験日	
集合時間	

試験会場 大阪観光ビジネス学院(2号館)  
大阪府大阪市西成区長瀬1丁目7番2号

持参するもの  
①受験票  
②筆記用具  
③在留カード  
④時計(携帯電話は使用不可)  
※ 不圖書類のある者は持参のこと

注意事項  
試験中の不正行為が発覚した場合は、その場で退出していただきます。  
その際の受験料は一切返還いたしません。



いんさつ ほぞん じゅけんひょう  
印刷・保存した受験票の

- なまえ せいねんがっぴ まちが  
①名前や生年月日に間違いがないか
- しけんび しゅうごうじかん しけんかいじょう  
②試験日・集合時間・試験会場
- かくにん しけん とうじつ おく  
を確認して、試験当日は遅れな
- き  
いように来てください。

じょうほう あやま ばあい しけん  
※情報に誤りがあった場合は試験の

ぜんじつ でんわ し  
前日までに電話またはメールでお知らせし  
てください。